



Dříve, než začnete vyplňovat zadání závěrečné práce, je nutné být k tématu přihlášen.

Vyplnění zadání závěrečné práce

1. Po odsouhlasení vedoucím dostanete automaticky vygenerovaný email, ve kterém je uveden přímý odkaz na Vaše schválené téma. Dalším krokem je vyplnění údajů u tématu.

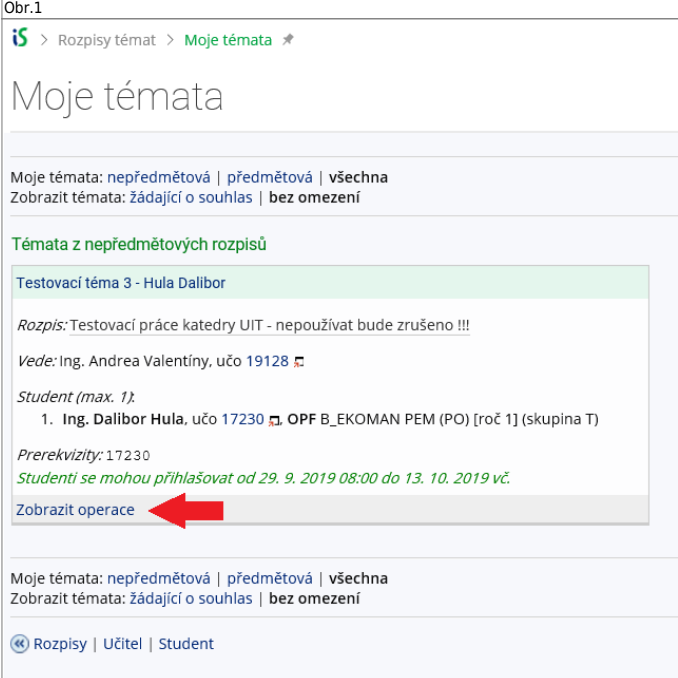



Ke schválenému tématu se rovněž dostanete zde: Dlaždice Student -> na modré liště odkaz Během studia -> dlaždice Rozpisy témata -> [Moje témata](#).



Každé uložení zadání automaticky vygeneruje email zaslaný vedoucímu práce. Proto, prosím, nejdříve si vše připravte a následně vložte do IS SU a najednou vše uložte.

2. Opět zobrazte volby kliknutím na „Zobrazení operací“ [Obr.1](#) a zvolte „Editovat“ [Obr.2](#).

Obr.1	Obr.2
	

3. Do položky „Název“ přepište téma práce podle skutečnosti (Vaše jméno vymažte).

4. Do položky „Název anglicky“ doplňte téma v anglickém jazyce.

5. Jelikož v IS SU je nutné pro vložení zadání použít znaky XML byla vytvořena utilita, která Vám text

naformátuje. K dispozici je ve dvou verzích, **ONLINE** v prohlížeči a **OFFLINE** ke stažení.
Nezapomeňte si správně zvolit typ práce (Bakalářská nebo Diplomová) [Obr.3](#).

Obr.3

tematator

Jazyk / Language: Čeština ▾ **Typ práce:** Bakalářská ▾**Harmonogram vypracování práce:**

Zpracování jednotlivých kapitol do: 28. 2. 2020
Zpracování závěrů práce do: 31. 3. 2020
Odevzdání práce na katedru do: 27. 4. 2020

Rámcový obsah práce:

Cílem práce je vyhodnotit ekonomickou efektivnost zvoleného podniku. Ke zpracování bakalářské práce budou využity výroční zprávy PRECHEZA, a.s. a oborové hodnoty dostupné z portálu Ministerstva průmyslu a obchodu ČR. V úvodní části bakalářské práce budou popsány metody hodnocení efektivnosti podniku, které budou následně využity k praktické aplikaci na vybraný podnik. Součástí práce budou nezbytné účetní výkazy. V závěru práce bude vyhodnocena míra ekonomické efektivnosti vybrané společnosti.

Předpokládaný rozsah práce:

Předpokládaný rozsah bakalářské práce je 35–45 stran.

Ostatní podmínky pro zpracování práce stanovené vedoucím práce:

Další podmínky vedoucí práce nestanovil.


Zkopírovat výstup do schránky

Výsledný text:

6. Literaturu uveďte podle Pokynu děkana 07/2018. Za každou položku seznamu literatury vložte

značku „
“ (bez uvozovek).

Literaturu vyplňujte POUZE v položce „Textově zadaná literatura“



Literatura ▾

Textově zadaná literatura: ?

~~Literatura - hledání publikačního záznamu: ?~~

Hledaná slova: Hledat v: ☒ názvu, ☐ ISBN, ☐ autorech

Dosud nebyla zavedena žádná literatura.

7. Kontrolu konečného vzhledu tématu můžete provést přes volby „Editovat“ nebo „Tisknout zadání“.

Obr.4

Témata z nepředmětových rozpisů

Testovací téma 3 - Hula Dalibor

Rozpis: Testovací práce katedry UIT - nepoužívat bude zrušeno !!!

Vede: Ing. Andrea Valentíny, učo 19128

Student (max. 1):

1. Ing. Dalibor Hula, učo 17230, OPF B_EKOMAN PEM (PO) [roč 1] (skupina T)

Prerekvizity: 17230

Studenti se mohou přihlašovat od 2. 10. 2019 08:00 do 13. 10. 2019 vč.

• Úplné info • E-mail vedoucímu • Editovat • Tisknout zadání

From:

<https://uit.opf.slu.cz/> - Ústav informačních technologií

Permanent link:

https://uit.opf.slu.cz/zadani_zp?rev=1573809597

Last update: 2019/11/15 09:19

