

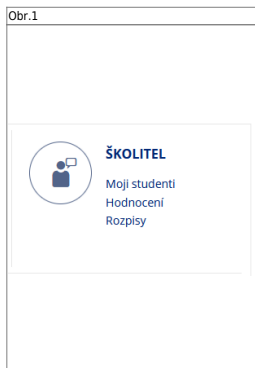
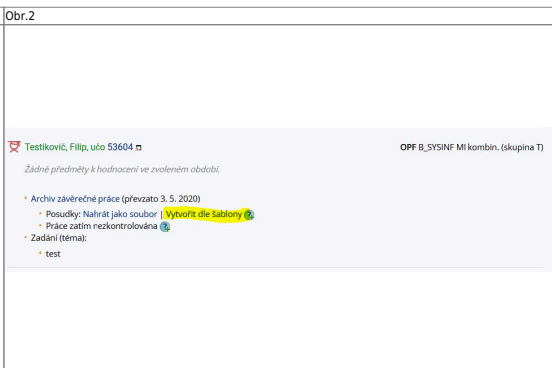
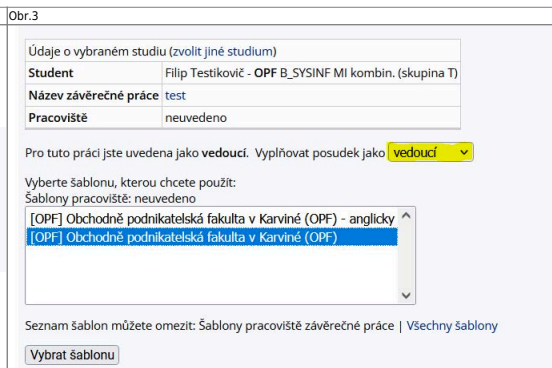
# Vyplnění šablony posudků závěrečných prací

## Výběr šablony závěrečné práce

Dlaždice **ŠKOLITEL** > odkaz **Moji studenti** [Obr.1](#).

V případě, že student odevzdal práci na sekretariátě závěrečnou práci je aktivní odkaz „**Vytvořit dle šablony**“ (zvýrazněno na obrázku viz. níže). Nyní lze přistoupit k vyplnění posudku závěrečné práce. Studenta lze dohledat i pomocí UČO či jména studenta na dlaždici **ŠKOLITEL** > **Rozpisy** [Obr.2](#).

Odkliknutím na odkaz Vytvořit dle šablony se posuzovateli otevře nové okno a zvolí šablonu. Její volbu potvrdí kliknutím na ikonu „**Vybrat šablonu**“ [Obr.3](#).

Obr.1	Obr.2	Obr.3
		

## Vyplnění šablony závěrečné práce

- Posuzovatel může nyní přistoupit k vyplnění formuláře.



**Doporučení při vyplňování šablon závěrečných prací:** Do textových polí hodnocení vepisujte, nekopírujte je z wordu. Pokud kopírujete z wordu, text před vložením si nechejte IS SU vyčistit. I když to IS SU dovoluje, není nutné v textových polích měnit nastavení písma, odstavců, řádkování apod.



Aby, jste mohli posudek **uložit a zveřejnit je nutné mít všechny položky vyplněné.**

## Ukládání šablony závěrečných prací

Na konci formuláře se nacházejí tyto varianty pro práci s posudky závěrečných prací:

- Průběžné uložení**
  - V případě, že nejsou vyplněny všechny položky systém, Vám nedovolí posudek závěrečné práce zveřejnit. Na konci formuláře je červeně uvedena věta Vaše hodnocení není úplné

**Obr.4.**

- V tomto případě, můžete pouze „**Průběžně uložit**“ do Mých konceptů posudků. Práce s koncepty posudků závěrečných prací viz bod D Koncepty závěrečných prací.
- **Kontrola posudku závěrečné práce**
  - Před zveřejněním lze pro kontrolu „**Vytvořit náhled posudku**“ ve formátu PDF.
- **Zveřejnění posudku závěrečné práce**
  - Kliknutím na ikonu „**Uložit**“ se provede zveřejnění hotového posudku závěrečné práce do archivu závěrečné práce.
  - V případě, že závěrečná práce je přebírána v tištěné podobě je nutné posudek i vytisknout. Posudek závěrečné práce již nepodepisujete.

Obr.4

Vaše hodnocení není úplné. [Přepočítat](#)

**Průběžně uložit** do Mých konceptů posudků

**Vytvořit náhled posudku** ve formátu PDF

**Uložit** hotový posudek do archivu

[Neukládat](#)

## Koncepty šablony závěrečných prací

- Uložené koncepty posudků můžete využívat při psaní dalších posudků, nemusíte tak vyplňovat šablonu pokaždé znovu, ale pouze upravit již jednou vytvořený posudek.
- Vaše koncepty najdete v sekci „**Moje koncepty posudků**“, nachází se také ve složce /koncepty.
- Pokud chcete použít šablonu konceptu (i s předvyplněnými údaji) klikněte na možnost „**použít**“. Pro úpravu stávajícího konceptu posudku, klikněte na možnost „**upravit**“. Možnost předvyplnit šablonu údaji některého ze starších posudků se vám také nabídne pokud si z nabídky šablon vyberete již jednou použitou (a uloženou) šablonu [Obr.5](#).

Obr.5

### Moje koncepty posudků

Název	Použitá šablona	Vloženo	Akce
Posudek vedoucího - Filip Testikovič - test 2	Obchodně podnikatelská fakulta v Karviné (OPF)	27. 4. 2022 09:25.48, A. Valentíny	<a href="#">použít</a>   <a href="#">upravit</a>   <a href="#">smazat</a>



V případě, že používáte předvyplněnou šablonu, prosím ověřte si, že máte **správně uvedené číslo signatury**.



[Odkaz na nápovědu v IS SU](#)

From:

<https://uit.opf.slu.cz/> - Ústav informačních technologií

Permanent link:

[https://uit.opf.slu.cz/vyp\\_zp?rev=1651485979](https://uit.opf.slu.cz/vyp_zp?rev=1651485979)

Last update: **2022/05/02 10:06**

