



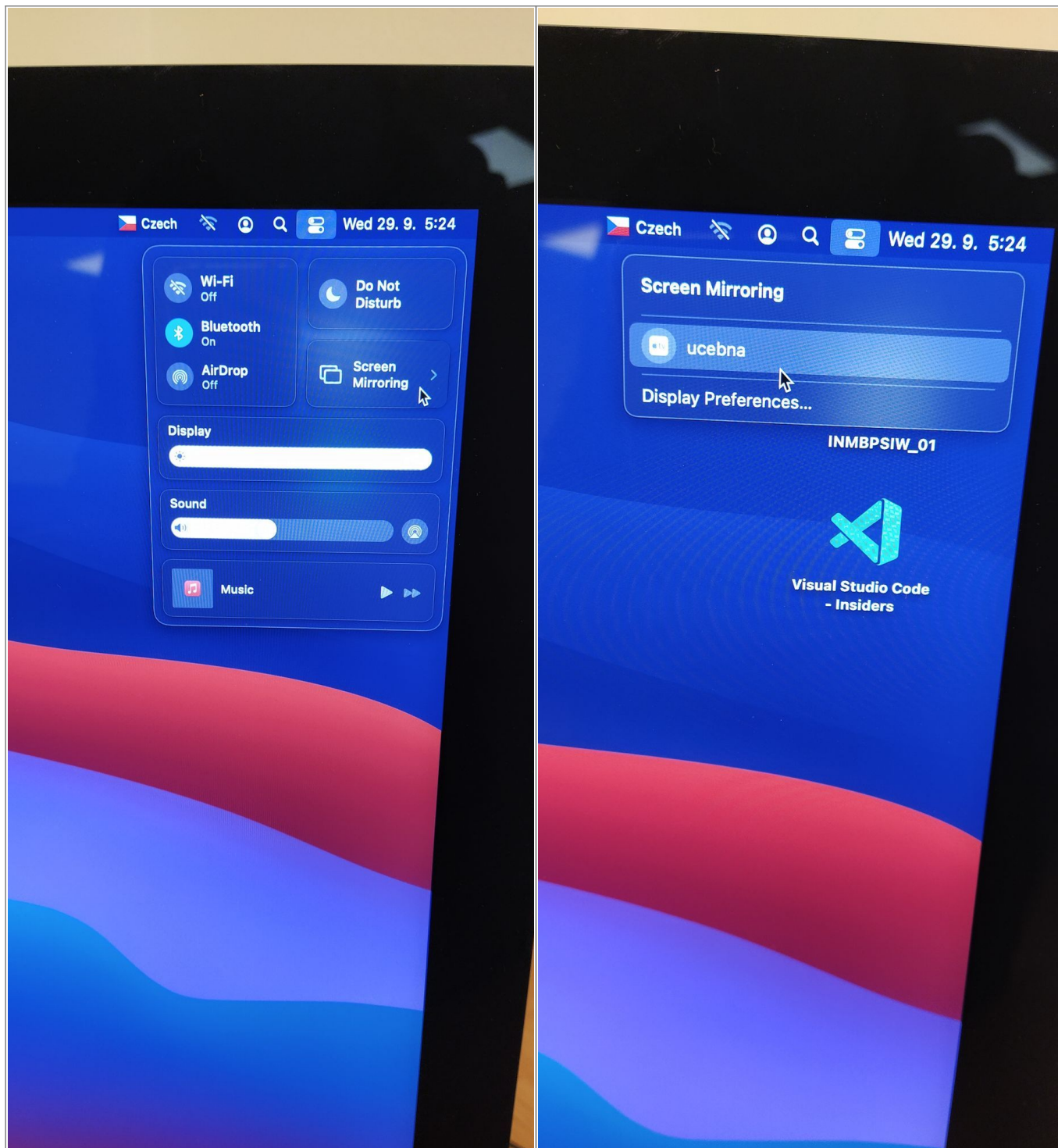
Duplikace obrazu na iMac Pro na D002

1. Po zapnutí televize dálkovým ovladačem [Obr.1](#) ověřte, že je zapnuta i **Apple TV**. Pokud **dioda na čele nesvítí**, stiskněte tlačítko „**Menu**“ na ovladači Apple TV [Obr.2](#).



2. V pravém horním rohu obrazovky vyvolejte kliknutím menu a zvolte „**Screen Mirroring**“ [Obr.3](#) a následně „**ucebna**“ [Obr.4](#).





3. Obrázek by se měl automaticky objevit na TV [Obr.5](#).

Obr.5



From:
<https://uit.opf.slu.cz/> - Ústav informačních technologií

Permanent link:
<https://uit.opf.slu.cz/navody:d002>

Last update: **2021/09/29 04:14**

