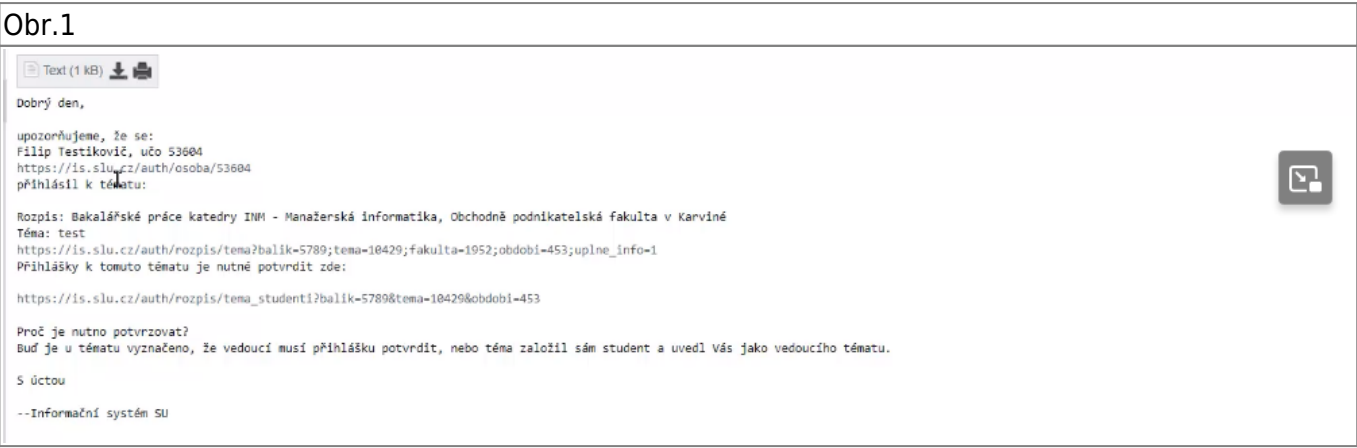


Práce s rozpisem z pohledu vedoucího práce

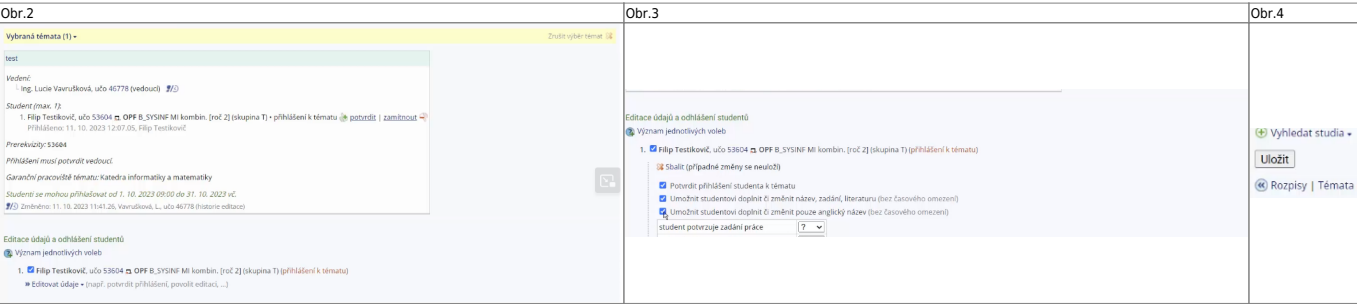
Odkaz na videonávod naleznete [ZDE](#)

Povolení editace studentovi

1. Z IS obdržíte po přihlášení studenta zprávu. Klikněte na odkaz pod „**Přihlášky k tomuto tématu je nutné potvrdit zde:**“ [Obr.1](#).



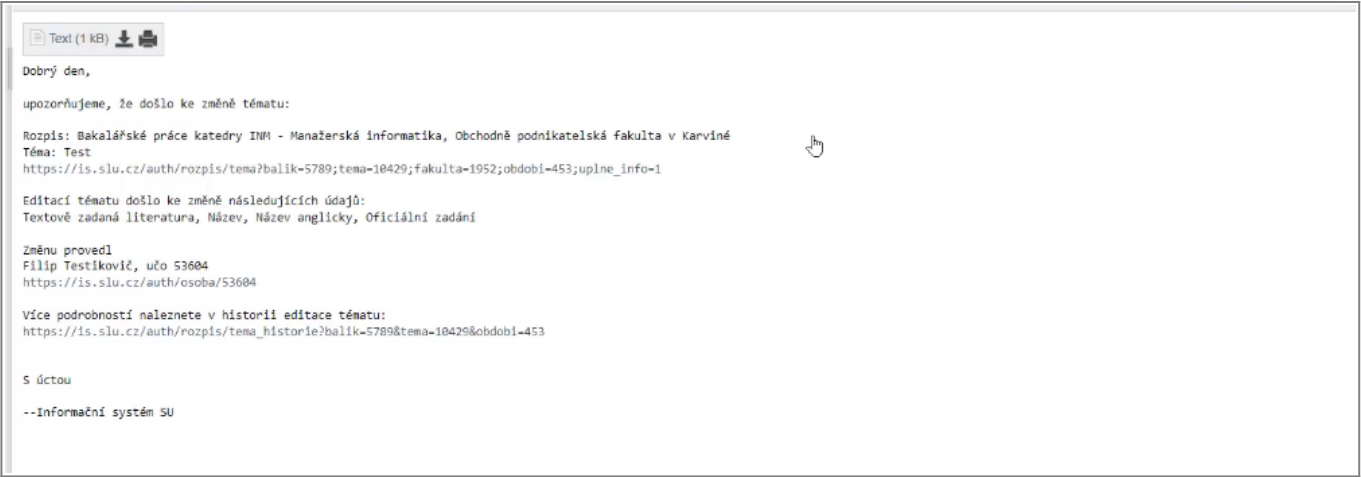
2. Na otevřené webové stránce s tématem klikněte na „**Editovat údaje**“ pod jménem přihlášeného studenta [Obr.2](#). V rozbalené nabídce zatrhněte všechny tři možnosti [Obr.3](#) a klikněte na „**Uložit**“ pod výběrem [Obr.4](#).



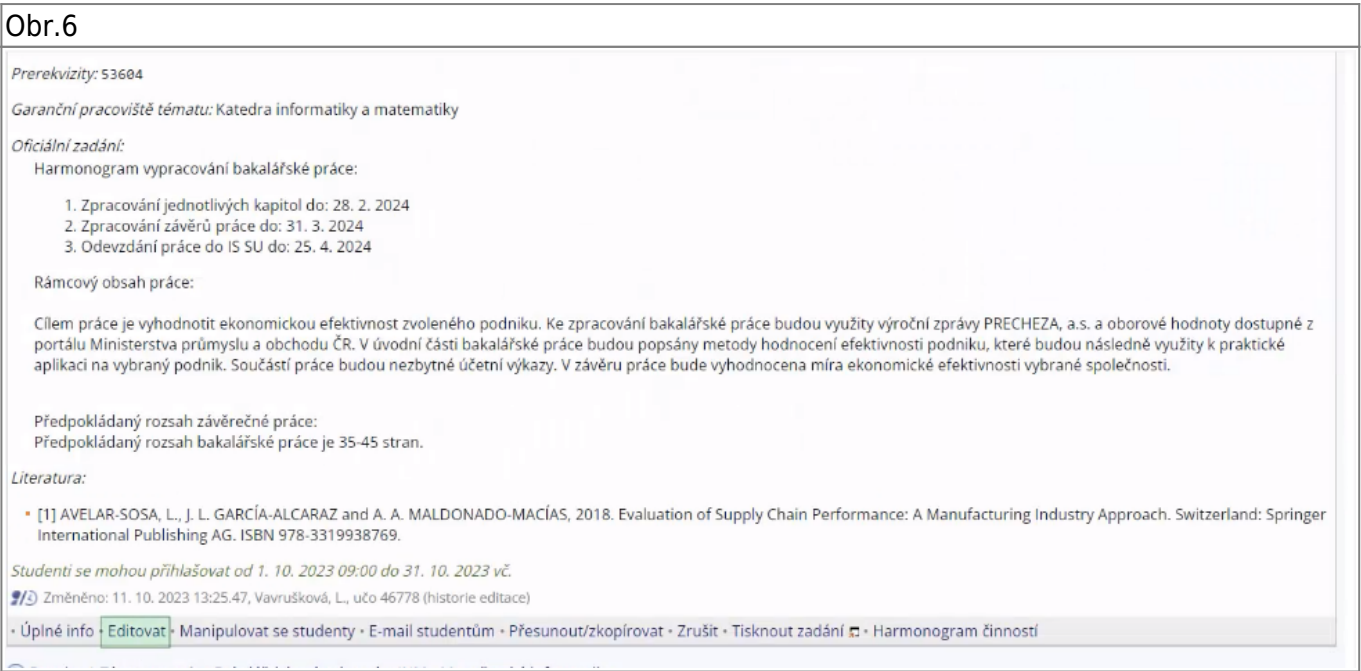
Kontrola vložených údajů

3. Pokud student provede úpravu, budete opět upozorněni zprávou z IS, ve které budete mít odkaz na příslušné téma [Obr.5](#).





4. V otevřeném tématu zvolte „**Editovat**“ v nástrojové liště pod tématem [Obr.6](#).



5. Zkontrolujte názvy v obou jazykových verzích a obsah a formát oficiálního zadání [Obr.7](#). V případě potřeby si můžete okno editačního pole zvětšit kliknutím a tažením za pravý dolní roh [Obr.8](#).



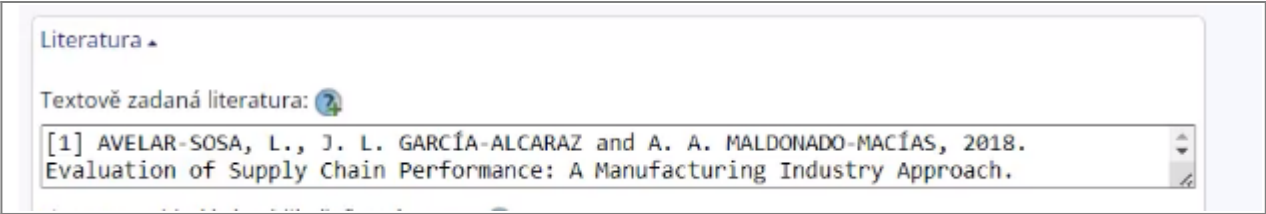
<p>Název: Název zadáváte v jazyce, ve kterém je závěrečná práce psána.</p> <p>Test</p> <p>Název anglicky: Pokud je práce psána v angličtině, vyplňte oba názvy stejným textem.</p> <p>Test</p> <p>Další názvy ▲ Následující názvy jsou nepovinné, vyplňte pouze u témat závěrečných prací, jejichž názvy obsahují speciální symboly. Názvy v TeXu se použijí při tisku práce na zadání a na vysvědčení. Pokyny pro použití TeXových symbolů. 📄</p> <p>Název v TeXu:</p> <p>Název v TeXu anglicky:</p> <p>Oficiální zadání: ?</p> <p>Harmonogram vypracování bakalářské práce:</p> <ol style="list-style-type: none"> 1. Zpracování jednotlivých kapitol do: 28. 2. 2024 2. Zpracování závěrů práce do: 31. 3. 2024 3. Odevzdání práce do IS SU do: 25. 4. 2024 <p>Rámcový obsah práce:</p> <p>Cílem práce je vyhodnotit ekonomickou efektivnost zvoleného podniku. Ke zpracování bakalářské práce budou využity výroční zprávy PRECHEZA, a.s. a oborové hodnoty dostupné z portálu Ministerstva průmyslu a obchodu ČR. V úvodní části bakalářské práce budou popsány metody hodnocení efektivnosti podniku, které budou následně využity k praktické aplikaci na vybraný podnik. Součástí práce budou nezbytné účetní výkazy. V závěru práce bude vyhodnocena míra ekonomické efektivnosti vybrané společnosti.</p> <p>Předpokládaný rozsah závěrečné práce: Předpokládaný rozsah bakalářské práce je 35-45 stran.</p> <p>Harmonogram vypracování bakalářské práce:</p> <pre> Zpracování jednotlivých kapitol do: 28. 2. 2024 Zpracování závěrů práce do: 31. 3. 2024 Odevzdání práce do IS SU do: 25. 4. 2024 <P> Rámcový obsah práce:

 Cílem práce je vyhodnotit ekonomickou efektivnost zvoleného podniku. Ke zpracování bakalářské práce budou využity výroční zprávy PRECHEZA, a.s. a oborové hodnoty dostupné</pre> <p>Dohledání osob Vedoucí, oponent, konzultant, ...</p> <p>Vyhledat osoby ?</p> <p>Vyhledejte osobu podle příjmení či uča.</p>	
------------------------------------------------------------------------------------------------------------------------------------------------------------------------------------------------------------------------------------------------------------------------------------------------------------------------------------------------------------------------------------------------------------------------------------------------------------------------------------------------------------------------------------------------------------------------------------------------------------------------------------------------------------------------------------------------------------------------------------------------------------------------------------------------------------------------------------------------------------------------------------------------------------------------------------------------------------------------------------------------------------------------------------------------------------------------------------------------------------------------------------------------------------------------------------------------------------------------------------------------------------------------------------------------------------------------------------------------------------------------------------------------------------------------------------------------------------------------------------------------------------------------------------------------------------------------------------------------------------------------------------------------------------------------------------------------------------------------------------------------------------------------------------------------------------------------------------------------------------------------------------------------------------------------------------------------------------------------------------------------------------------------------------------------------------------------------------------------------------------------------------------------------------------	--

Pro editaci údajů v textovém poli využijte pomocnou aplikaci [Tematator](#)

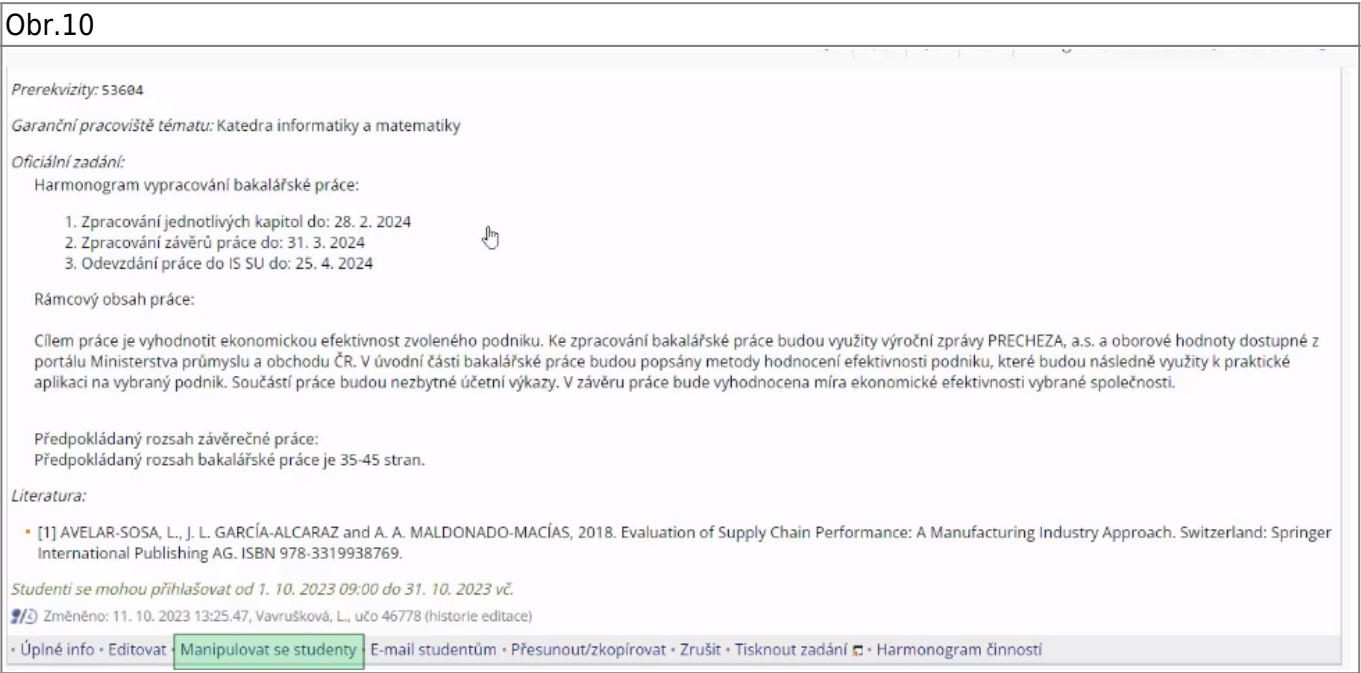
6. Zkontrolujte literaturu dle platného pokynu děkana. V případě potřeby je možno činit menší úpravy, ale je potřeba dodržet, že každá citace je oddělena znakem **
** pro ukončení řádku [Obr.9](#).

Obr.9

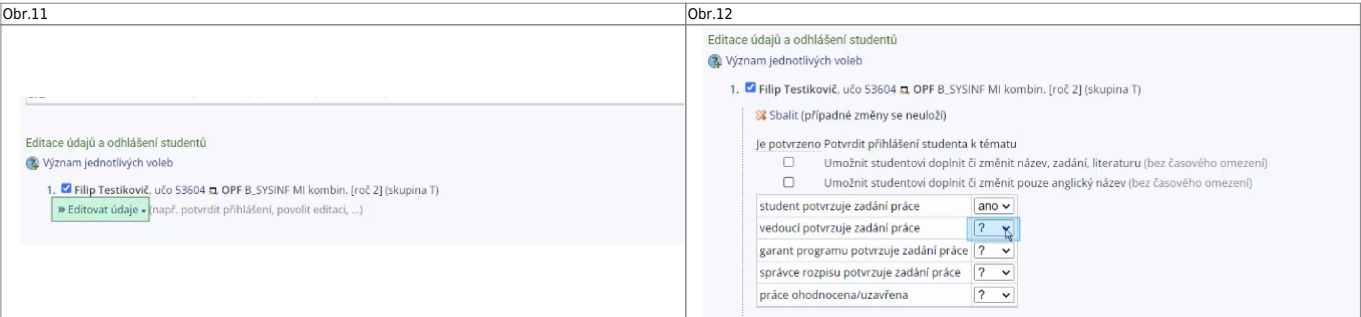


Potvrzení zadání

7. V nástrojové liště pod tématem klikněte na „Manipulovat se studenty“ [Obr.10](#).



8. Pod tématem se zpřístupní možnost **Editace údajů a odhlášení studentů** [Obr.11](#). Zvolte „Editovat údaje“ a odeberte studentovi možnost zadání editovat zrušením zakliknutých voleb a v poli **vedoucí potvrzuje zadání práce** zvolte „ano“ [Obr.12](#).



Pokud zadání nevyhovuje použijte u potvrzení volbu „ne“.
Pozor: o tomto rozhodnutí student není systémem vyrozuměn. Je potřeba jej kontaktovat např. pomocí e-mailu.

9. Po ukončení úprav klikněte na „Uložit“ pod výběrem [Obr.13](#).



Přihlášení studentů

+ Vyhledat studia ▾

Uložit

From:

<https://uit.opf.slu.cz/> - Ústav informačních technologií

Permanent link:

https://uit.opf.slu.cz/rozpis_vedouci

Last update: **2024/01/09 13:00**

