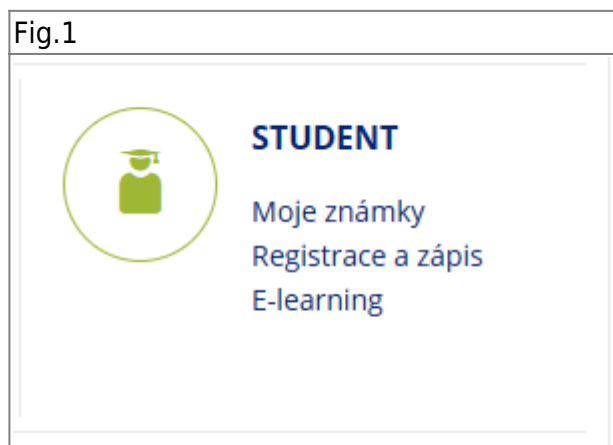


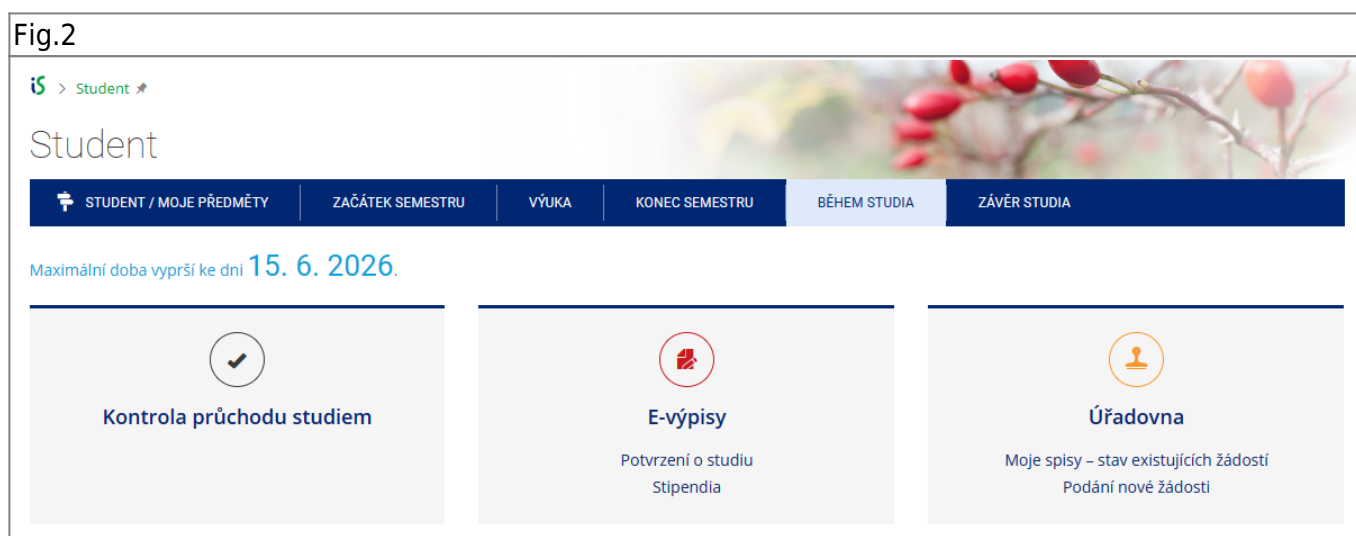
Confirmation of studies

1. Over tile **Student** to switch to the overview of your studies [Fig.1](#).

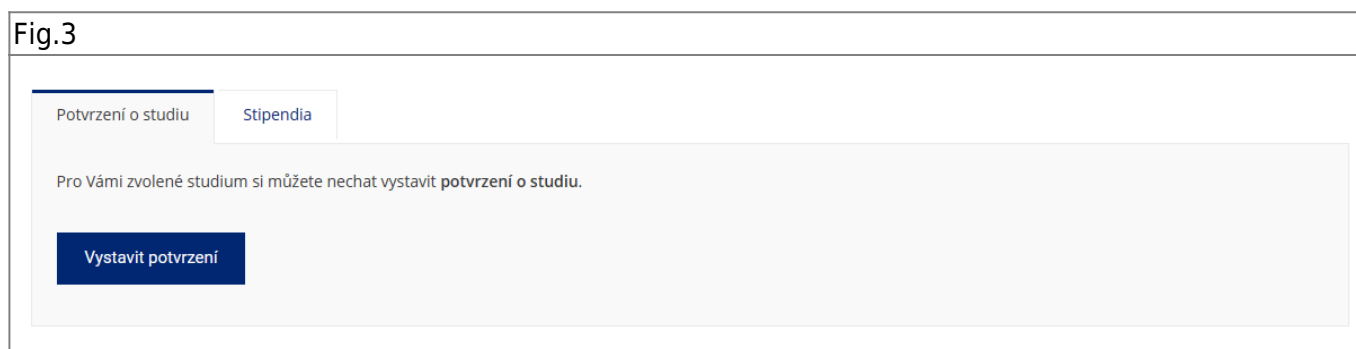


Always check that you have selected the correct period in the top right hand corner.

2. In the top bar, select **During Studio** and then under **E-Statements** click on **Study Confirmation** [Fig.2](#).



3. On the page that opens, click on **Issue confirmation** [Fig.3](#).



4. You will then see your confirmations in the list **Already created confirmations** [Fig.4](#).

Fig.4

Již vystavená potvrzení:

Odkazy níže směřují na veřejnou stránku, kde je možné zapečetěná potvrzení stáhnout a také ověřit, jestli platnost potvrzení již neuplynula.



Potvrzení o studiu

16. 6. 2022 – 31. 8. 2023

20. 6. 2022, [redacted]

The video tutorial can be found under this [ODKAZEM](#).

If you need a stamped and signed confirmation of your studies, please email your study officer.

From:

<https://uit.opf.slu.cz/> - Ústav informačních technologií

Permanent link:

https://uit.opf.slu.cz/en:potvrzeni_studia

Last update: **2024/01/22 08:02**

